

MANUAL PRÁCTICO

APLICATIVO CLIENTE SIRE (Desktop)



- 1 Para ingresar al aplicativo cliente se muestra la imagen que le permitirá consignar su RUC, Usuario y Contraseña (clave sol).

SUNAT

RUC

Usuario
Ingrese Usuario

Contraseña
Ingrese Contraseña

Conectado a SUNAT

Iniciar Sesión

- 2 Luego de ingresar el RUC, el usuario y contraseña el sistema muestra el siguiente cuadro, para que se selecciona RVIE o RCE y entorno Local, finalmente “Aceptar”.

SUNAT

Aplicativo cliente Registros de Compras y Ventas Electrónico - SUNAT

Seleccione módulo:

☒ RVIE
☐ RCE

Seleccione entorno de trabajo:

☐ Servidor SUNAT
☒ Local

Aceptar

Iniciar Sesión

Conectando al Servidor

- 3 En la pantalla debe elegir RVIE.

Aplicativo Cliente Registros de Compras y Ventas Electrónico - SUNAT 1.1.0

SUNAT

08/05/2023 08:04 PM

REGISTROS ELECTRONICOS

REGISTROS

RCE
RVIE
VALIDADOR

Conectado a SUNAT

4 En la pantalla se debe seleccionar el año, mes y luego “Aceptar”.



Aplicativo Cliente Registros de Compras y Ventas Electrónico - SUNAT 1.1.0

08/05/2023 08:05 PM

< Cerrar Menú

REGISTROS ELECTRÓNICOS

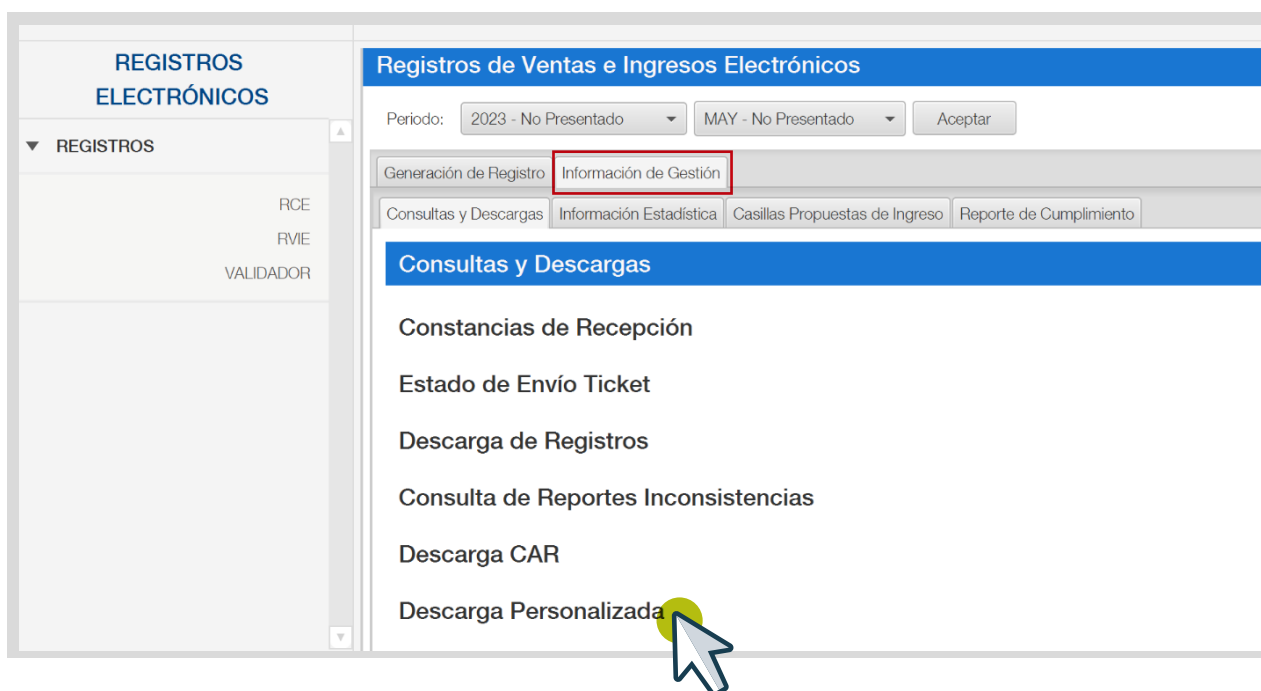
REGISTROS

RCE
RVE
VALIDADOR

Registros de Ventas e Ingresos Electrónicos

Período:

5 En la pantalla siguiente se debe seleccionar “Información de Gestión” y pulsar en “Descarga Personalizada”



REGISTROS ELECTRÓNICOS

REGISTROS

RCE
RVE
VALIDADOR

Registros de Ventas e Ingresos Electrónicos

Período:

Generación de Registro

Consultas y Descargas Información Estadística Casillas Propuestas de Ingreso Reporte de Cumplimiento

Consultas y Descargas

Constancias de Recepción

Estado de Envío Ticket

Descarga de Registros

Consulta de Reportes Inconsistencias

Descarga CAR

Descarga Personalizada

- 6 Para realizar la descarga personalizada, seleccione los botones “Solicitar”, “Descargar” y “Migrar” cada vez que vaya culminando de procesar cada comando, con ello se procede a la descarga de la propuesta al servidor local, debe pulsar el botón “Regresar” para ubicarse en la pantalla principal.

Descarga Personalizada

Buscar por

Periodo Inicio: 2023/02

Buscar Limpiar

Refrescar

Información	Número de Ticket	Estado	Fecha Última Actualización	Opciones
Propuesta	20230700000006	Solicitud procesada	10/05/2023 11:14:14	Solicitar Descargar Migrar
Preliminar	-	-	-	Solicitar Descargar Migrar
Preliminar Registrado	-	-	-	Solicitar Descargar Migrar
Registro RCE	-	-	-	Solicitar Descargar Migrar
Ajuste Posterior	-	-	-	Solicitar Descargar Migrar

Mostrando del 1 al 5 de un total de 5 registros

1/1

Regresar

- 7 Ubicado en la pantalla principal debe seleccionar “Generación del Registro”, luego “Propuesta RVIE e “Incluidos” y seleccionar “Aceptar Propuesta”.

Registros de Ventas e Ingresos Electrónicos

Periodo: 2023 - No Presentado ENE - No Presentado Aceptar

Generación de Registro Información de Gestión

Resumen de CP Propuesta RVIE Preliminar del RVIE Inconsistencias Gestión de Ajustes Posteriores

Incluidos No Incluidos

Propuesta de RVIE

Buscar por

Monto Desde Hasta Fecha del Documento Desde Hasta

RUC del Adquiriente CAR SUNAT Tipo de Documento Seleccionar Inconsistencias Seleccionar

Buscar Limpiar

Datos del CP

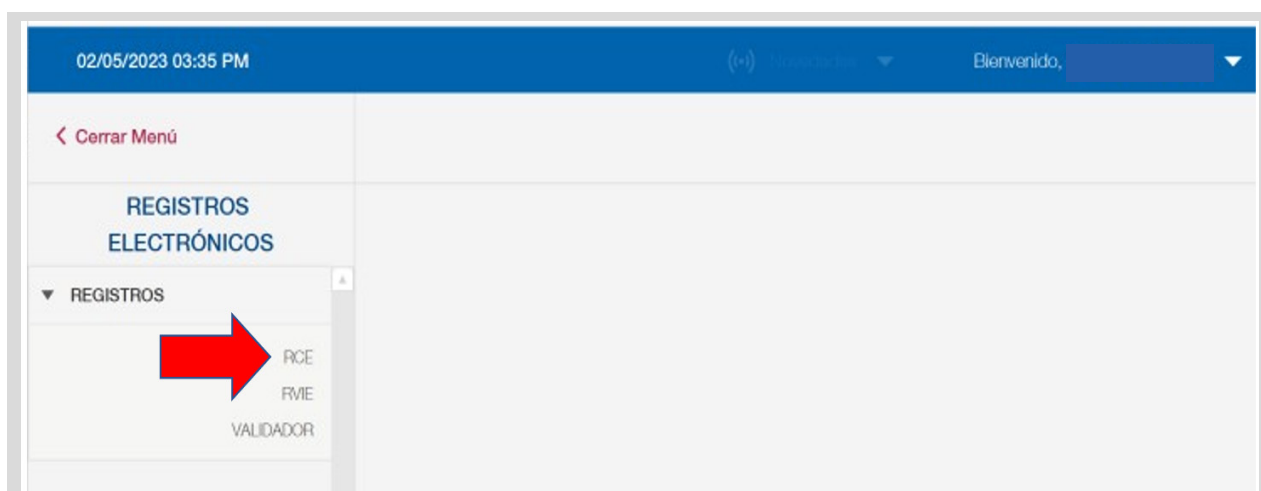
Inc.	Des. Per.	Fecha de Emisión	Fecha Vcto/ Pago	Tipo CP/Doc.	Serie del CDP	Nro CP o Doc. Nro Inicial	Nro Final	Tipo
------	-----------	------------------	------------------	--------------	---------------	---------------------------	-----------	------

Tabla sin contenido

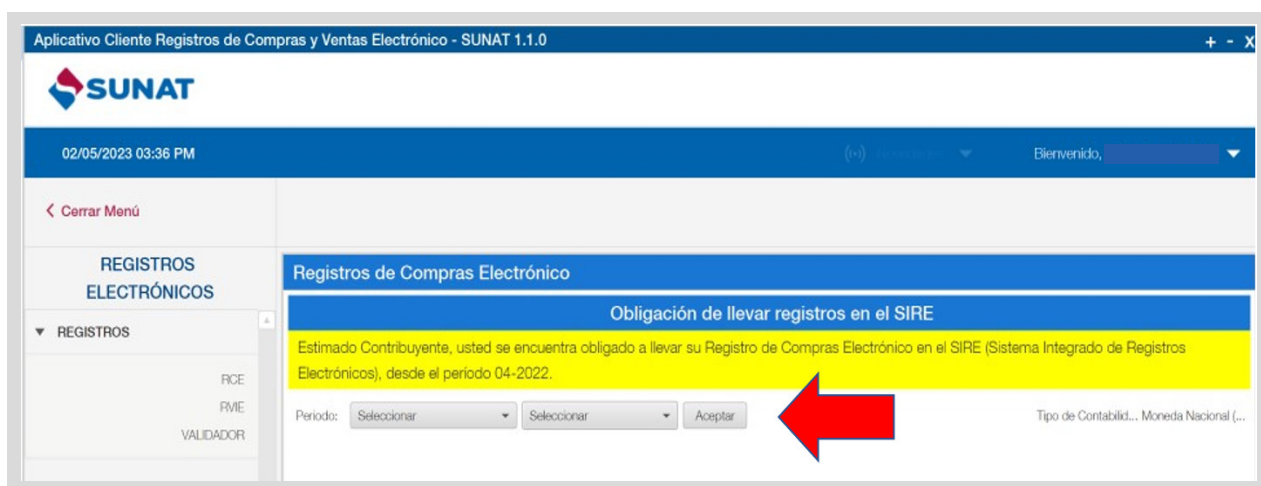
Mostrando del 0 al 0 de un total 0 registro(s)

Agregar Editar Eliminar Comparar Documentos Importación de CP Tipo de Cambio Faltante Actualizar CP Aceptar Propuesta Reemplazar Propuesta

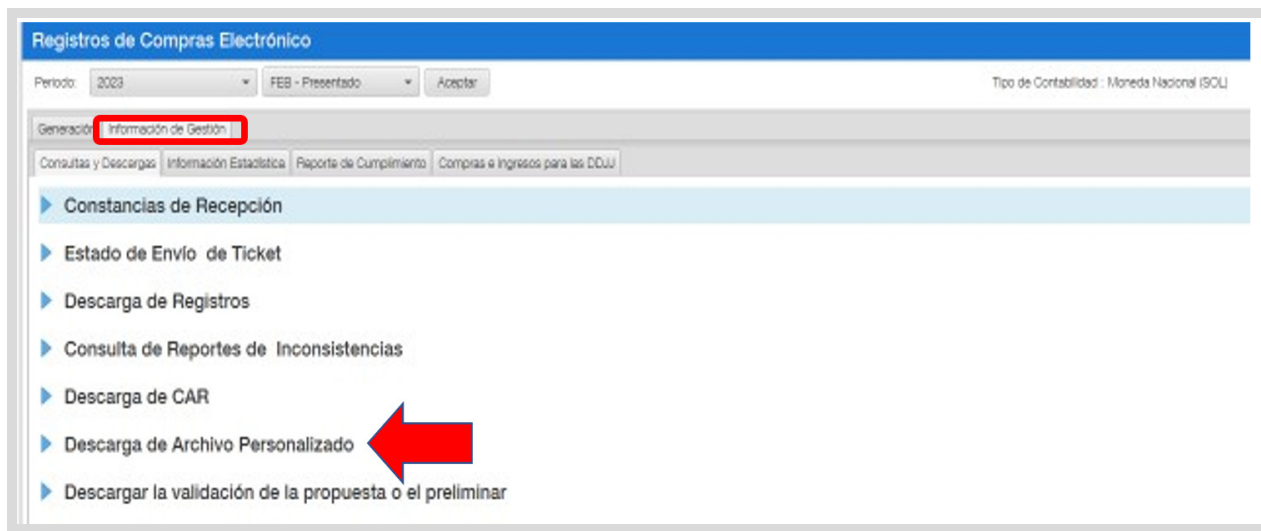
8 | Culminado con aceptar la propuesta del RVIE, elegir en la pantalla RCE.



9 | Seleccionar Periodo eligiendo el Año y Mes, luego presionar “Aceptar”



10 | Luego se debe seleccionar información de gestión y pulsar en “Descarga de archivo personalizado”.



- 11 Para realizar la descarga personalizada, seleccione los botones “Solicitar”, “Descargar” y “Migrar” cada vez que vaya culminando de procesar cada comando, con ello se procede a la descarga de la propuesta al servidor local, debe pulsar el botón “Regresar” para ubicarse en la pantalla principal.

Descarga Personalizada

Buscar por

Periodo Inicio:

Información	Número de Ticket	Estado	Fecha Última Actualización	Opciones
Propuesta	20230700000006	Solicitud procesada	10/05/2023 11:14:14	<input type="button" value="Solicitar"/> <input type="button" value="Descargar"/> <input type="button" value="Migrar"/>
Preliminar	-	-	-	<input type="button" value="Solicitar"/> <input type="button" value="Descargar"/> <input type="button" value="Migrar"/>
Preliminar Registrado	-	-	-	<input type="button" value="Solicitar"/> <input type="button" value="Descargar"/> <input type="button" value="Migrar"/>
Registro RCE	-	-	-	<input type="button" value="Solicitar"/> <input type="button" value="Descargar"/> <input type="button" value="Migrar"/>
Ajuste Posterior	-	-	-	<input type="button" value="Solicitar"/> <input type="button" value="Descargar"/> <input type="button" value="Migrar"/>

Mostrando del 1 al 5 de un total de 5 registros

- 12 Luego se debe pulsar la pestaña “Generación” y “Propuesta”

Registros de Compras Electrónico

Periodo: 2023 FEB - Presentado

Tipos de Contabilidad: Moneda Nacional (SOL)

Mostrar 20 Registros

Tipo de Documento	Total Documentos	BI Gravado DG	IGV/RPM DG	BI Gravado DONG	IGV/RPM DONG	BI Gravado DNG	IGV/RPM DNG	Valor Adic. NG	ISC	ICBI
01 - Otros	1	1,000.00	180.00	0.00	0.00	0.00	0.00	0.00	0.00	0.00
01 - Factura	5	1,200.00	216.00	300.00	54.00	300.00	90.00	800.00	0.00	0.00
02 - Recibos por honorarios	1	800.00	90.00	0.00	0.00	0.00	0.00	0.00	0.00	0.00
03 - Boleto de Venta	1	800.00	90.00	0.00	0.00	0.00	0.00	0.00	0.00	0.00
TOTAL	8	3,200.00	576.00	300.00	54.00	300.00	90.00	800.00	0.00	0.00

Mostrando del 1 al 4 de un total de 4 registros

CP con inconsistencias (cantidad de CP)
Total: 8

Sin inconsistencias: 100.00% - Relacionadas a CP: 0.00%

CP con inconsistencias (monto de CP)
Total: 6,200.00

Sin inconsistencias: 100.00% - Relacionadas a CP: 0.00%

13 Luego de evaluar la propuesta y de estar conforme se procede a “Aceptar”.

Registros de Compras Electrónico

Periodo: 2023 | MAR - No Presentado | Aceptar | Tipo de Contabilidad: Moneda Nacional (SQL)

Generación | Información de Gestión

Resumen | Propuesta | Presentar | Inconsistencias | Generación de Registros | Ajustes Posteriores

Filtros | Datos FV621 | Tipo de Cambio

Estimado contribuyente, por defecto todas sus adquisiciones gravadas serán consideradas con destino a operaciones gravadas y/o de exportación; de corresponder, podrá modificar el tipo de destino de su adquisición. Mostrar: 20 registros

Datos del CP						Datos del Proveedor						BI Gravado DG				ICV / IPM DG		BI Gravado DGNG		ICV/IPM DGNG		BI Gr	
Inc.	Fecha de Emisión	Fecha Vcto/Pago	Tipo CP/Doc.	Serie del CPD	Año	Nro. CP o Doc. Nro. Inicial (Rango)	Nro. Final (Rango)	Tipo Doc. Identidad	Nro. Doc. Identidad	Apellidos Nombres / Razón Social	BI Gravado DG	ICV / IPM DG	BI Gravado DGNG	ICV/IPM DGNG	BI Gr								
	01-09-2023		01	FC88		12000		6	30623508912	EMPRESA DE TRANSPORTES TA...	89.97	16.12	1.000.00		180.00								
	01-09-2023		01	FC88		12001		6	30623508912	EMPRESA DE TRANSPORTES TA...	7.940.38	1.429.24	0.00		0.00								
	01-09-2023		01	FC88		12005		6	30623508912	EMPRESA DE TRANSPORTES TA...	7.522.47	1.364.02	0.00		0.00								
	01-09-2023		01	FC88		12006		6		EMPRESA DE TRANSPORTES TA...	7.313.51	1.316.41	0.00		0.00								
	01-09-2023		01	FC88		12007		6		EMPRESA DE TRANSPORTES TA...	2.089.57	375.12	0.00		0.00								

Mostrando del 1 al 20 de un total de 997 registros

Complementar Propuesta | Excluidos | Comparar Reemplazar Exportar | Validar | **Aceptar**

14 En la pantalla aparecerán alerta, de no corresponder o de haber ya consignado la información solicitada se presiona “Continuar”

Mensaje informativo

Estimado contribuyente, para aceptar la propuesta debe ingresar la información de los Datos FV621: Coeficiente de la prorrata del crédito fiscal, Reintegro del Crédito Fiscal y Crédito Fiscal Especial, de corresponder

Regresar | **Continuar**

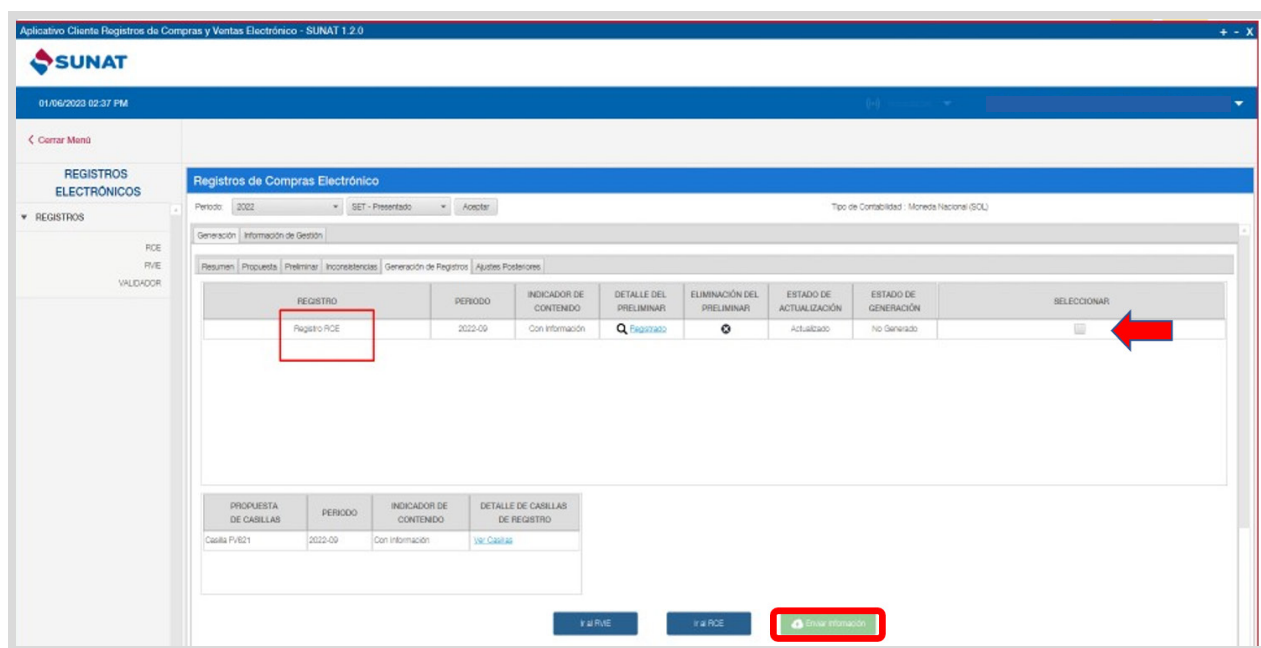
15 Al no contar con información de No Domiciliados se procede a presionar el botón “Si”

Mensaje informativo

Estimado contribuyente: Se generará el preliminar del RCE con información y el Preliminar del Registro de Compras de operaciones con sujetos No Domiciliados sin información. ¿Desea continuar?

No | **Si**

- 16** Al aceptar la propuesta se muestra la pantalla de la pestaña “Generación de Registro” con el preliminar del RCE, se debe seleccionar y presionar el botón “Enviar información” y el preliminar del RCE se envía al portal SOL.



- 17** Después de aceptar la propuesta el contribuyente debe ingresar al portal SUNAT Operaciones en Línea: “Sistema Integrado de Registros Electrónicos” / “Generación de Registros Electrónicos”.



18 | Seleccionar los preliminares RCE y RVIE para luego presionar el botón “Generar registro”

The screenshot shows the 'Generación de Registros' interface. It features a table with columns: REGISTRO, PERIODO, INDICADOR DE CONTENIDO, DETALLE DEL PRELIMINAR, ELIMINACIÓN DEL PRELIMINAR, ESTADO DE ACTUALIZACIÓN, ESTADO DE GENERACIÓN, and SELECCIÓN. Two records are visible: 'Registro de compras' and 'Registro de Ventas e Ingresos', both for period '2022-04'. Below this is a section for 'PROPUESTA DE CASILLAS' with one entry: 'Casilla FV621' for period '2022-04'. At the bottom, there are three buttons: 'Ir al RVIE', 'Ir al RCE', and '✓ Generar registro'. The 'Generar registro' button is highlighted with a red box and a red arrow labeled '2'.

REGISTRO	PERIODO	INDICADOR DE CONTENIDO	DETALLE DEL PRELIMINAR	ELIMINACIÓN DEL PRELIMINAR	ESTADO DE ACTUALIZACIÓN	ESTADO DE GENERACIÓN	SELECCIÓN
Registro de compras	2022-04	Con Información	Registado	✖	Actualizado	No Generado	<input type="checkbox"/>
Registro de Ventas e Ingresos	2022-04	Sin Información	Registado	✖	Actualizado	No Generado	<input type="checkbox"/>

PROPUESTA DE CASILLAS	PERIODO	INDICADOR DE CONTENIDO	DETALLE DE CASILLAS DE REGISTRO
Casilla FV621	2022-04	Con Información	Ver Casillas

Buttons: Ir al RVIE, Ir al RCE, **✓ Generar registro**

19 | Después de seleccionar generar registro el sistema le muestra una alerta que indica que se verifique si existe comprobantes duplicados, si se verificó y todo es correcto se debe seleccionar aceptar

The screenshot shows the same 'Generación de Registros' interface, but with a modal alert box titled 'Alerta Inicio de Generación de Registro' displayed over the table. The alert contains the following text: 'Estimado Contribuyente', 'Se procederá a generar el RVIE del periodo 2023-04', and 'Asegúrese de que no haya comprobantes duplicados que estén anotados en otros registros generados'. There are 'Aceptar' and 'Cancelar' buttons at the bottom of the modal. The background table shows a record for 'Registro de Ventas e Ingresos' for period '2023-04' with 'Con Información' status. The 'Generar registro' button is now green and has a checkmark.

Alerta Inicio de Generación de Registro

Estimado Contribuyente

Se procederá a generar el RVIE del periodo 2023-04

Asegúrese de que no haya comprobantes duplicados que estén anotados en otros registros generados

Buttons: Aceptar, Cancelar

20 | Luego de aceptar el sistema mostrará la pantalla que indica que se va a otorgar producto de la generación la constancia de recepción y demás archivos que se muestra en la imagen siguiente, luego se debe seleccionar “Continuar”.

The screenshot shows the 'Alerta Inicio de Generación de Registro' modal with the following content: 'El Registro se encuentra en proceso de generación', a message about the ticket number (20230200000038) and the generation process, a list of generated files (Constancia de Recepción del RVIE, Archivo del RVIE, Reporte de Inconsistencias, Reporte de Exportadores, Archivo XML de la Constancia de Recepción), an optional field for email addresses, and a 'Continuar' button.

El Registro se encuentra en proceso de generación

Se ha registrado el proceso de Generación de Registro con el siguiente número de ticket N° (20230200000038), finalizado el proceso de generación se enviará la Constancia de Recepción al buzón SOL del contribuyente con la relación de documentos generados por el proceso:

Constancia de Recepción del RVIE
Archivo del RVIE
Reporte de Inconsistencias
Reporte de Exportadores
Archivo XML de la Constancia de Recepción

Opcional: Puedes adicionar correos electrónicos a donde desea que se le envíe la Información.

Correos:

Continuar

- 21 Se verifica en la pestaña “Generación de registros” que tanto el Registro de compras como el Registro de Ventas e Ingresos se encuentran con estado generado.

Generación de Registros							
REGISTRO	PERIODO	INDICADOR DE CONTENIDO	DETALLE DEL PRELIMINAR	ELIMINACIÓN DEL PRELIMINAR	ESTADO DE ACTUALIZACIÓN	ESTADO DE GENERACIÓN	SELECCIÓN
Registro de compras	2022-04	Con Información	Q Registrado		Actualizado	Generado	<input type="checkbox"/>
Registro de Ventas e Ingresos	2022-04	Sin Información	Q Registrado		Actualizado	Generado	<input type="checkbox"/>

PROPUESTA DE CASILLAS	PERIODO	INDICADOR DE CONTENIDO	DETALLE DE CASILLAS DE REGISTRO
Casilla FV621	2022-04	Con Información	Ver Casillas

[Ir al RVIE](#) [Ir al RCE](#) [Generar registro](#)

- 22 Después el contribuyente debe dirigirse a información de gestión, seleccionar estado del envío del ticket y debe de seleccionar el ticket que indica Generación de Registros y deberá de seleccionar el archivo de reportes y descargar y se mostrará la imagen siguiente donde podrá descargar todos los archivos generados.

[Ir al inicio](#)

SISTEMA INTEGRADO DE REGISTROS ELECTRONICOS

- Registros Electronicos
 - Registro de Ventas e Ingresos Electronico
 - Gestión de Ventas e Ingresos Electrónicos**
 - Registro de Compras Electronico
 - Generacion de Registros Electronicos
- Modulo de reportes
 - Reporte de ventas
- Registros Electronicos

Período: 2023-No Presentado x MAY-No Presentado x [Aceptar](#)

[Generación de Registro](#) [Información de Gestión](#)

[Consultas y Descargas](#) [Gestión de Información Estadística](#) [Reporte de Cumplimiento](#) [Ventas e Ingresos Para la DDJJ](#)

- Constancias de Recepción
- Estado de envío de Ticket**
- Descarga de Registro
- Consulta de Reportes de Observaciones
- Descarga de CAR
- Consulta de Reportes de Exportadores

Registro de Ventas e Ingresos Electronicos

Período: 2023-Presentado

[Generación de Registro](#) [Información de Gestión](#)

[Consultas y Descargas](#) [Gestión de Información Estadística](#) [Reporte de Cumplimiento](#)

Estado de envío de Ticket - RVIE

Buscar por:

Período Inicio: 2023/01 Período Fin: 2023/01

Mostrar: 20 registros

Número de Ticket	Fecha Envío	Nombre Archivo	Tipo de proceso	Estado proceso	Detalle Ticket	Reportes y Descargas
20230100000216	31/05/2023 11:12:39		Importar CP en Ajustes Posteriores de periodos anteriores RVIE general	Validando Archivo (en proceso)		
20230100000215	31/05/2023 11:08:40		Importar CP en Ajustes Posteriores RVIE	Validando Archivo (en proceso)		
20230200000039	31/05/2023 09:36:39	LE203907939962023010014040003EXP2.zip	Generación de Registros	Terminado		
20230300000204	31/05/2023 09:36:30		Aceptar propuesta	Terminado		

Mostrando del 1 al 4 de un total 4 registros

[Anterior](#) [Siguiente](#) [Regresar](#)

Estado de archivos

Archivo	Descargar
LE203907939962023010014040003EXP2.txt	
LE203907939962023010014040002PCW2.zip	
LE2039079399620230100140400011012.zip	
LE2039079399620230100140400011012.pdf	
LE2039079399620230100140400011012.xml	
20390793996202301CVC31052023.pdf	